



Universidad  
del Cauca

# Instructivo SUMADI y AUTOREGISTRO



ISO 9001:2015 SC-CER 450832



IQNet: CO- SC-CER450832

Una Acreditación con  
**Rostro Humano**





Universidad  
del Cauca

## Proceso de ***AUTO REGISTRO y VALIDACIÓN DE IDENTIDAD***

En este correo le ha llegado la siguiente información que debe tener muy en cuenta para hacer su proceso de manera exitosa:

NOMBRE DE USUARIO

CONTRASEÑA

ID INSTITUCIONAL

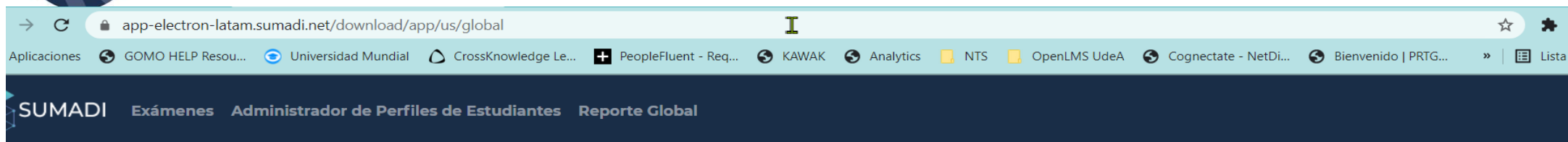
LINK DE DESCARGA DE Sumadi

A continuación, mostramos el proceso a seguir para descargar e instalar Sumadi en su portátil o en su computador de escritorio, ya sea en un Windows o en un Mac.

Una vez descargado hacer click en ejecutar



Universidad  
del Cauca



## Descargar SUMADI™



Por favor haz click **Abre SUMADI** si ves el diálogo del sistema.

Si no aparece nada desde el navegador, clic [aquí](#) para iniciar ó **descarga la aplicación**:



Windows

Versiones Soportadas  
Windows 10



Mac

Versiones Soportadas  
Mac OS X 10.15 Catalina

Al utilizar nuestro sitio, usted reconoce que ha leído y comprende nuestros [Términos de servicio](#), [Resignación](#), y nuestro [Política de privacidad](#).



sumadi-win-setup....exe



Mostrar tod

*Hacia una Universidad comprometida con la paz territorial*



Universidad  
del Cauca

## Descargar SUMADI™

Pot  
Si no aparece r  
a aplicación:



Installing 1.3.3 ...


 **Versiones Soportadas**  
Windows 10

 **Versiones Soportadas**  
Mac OS X 10.15 Catalina



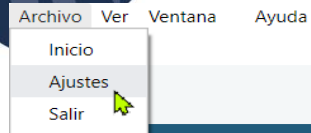
Universidad  
del Cauca

## POR FAVOR DESCONECTA CUALQUIER MONITOR ADICIONAL



Sumadi no permite tener más de un monitor conectados a la vez. Para continuar, por favor desconecta cualquier monitor adicional.

Una vez la aplicación esté abierta hacer click en “Ajustes”



Universidad  
del Cauca

## Open LMS

Welcome to your new site.

Iniciar sesión

Online education reimagined for today

Snap is designed to make e-learning enjoyable-learning for everyone.

*Hacia una Universidad comprometida con la paz territorial*






Universidad  
del Cauca

En lenguaje seleccionar Español, en ID INSTITUCIONAL colocar el que llegó al correo, y finalmente seleccionar la opción de **Cámara Integrada**, no poner la opción de **default camera**, ya que no servirá, se debe asegurar que su rostro aparezca en el recuadro, luego hacer click en “Guardar”.

**Esto sólo va a aparecer una única vez.**



## Bienvenido

IDIOMA


Español

ID INSTITUCIONAL

UNCA01

CÁMARA

HP HD Camera (04f2:b5ee)



NOTA: Al guardar cualquier Configuración, el programa Sumadi se reiniciará y se le pedirá que inicie sesión una vez más y comience de nuevo.

CANCELAR

GUARDAR



Universidad  
del Cauca

Ahora deberá digitar su NOMBRE DE USUARIO y CONTRASEÑA (recuerde que estos datos le fueron enviados en este correo).

Nota: en caso de que desee **cambiar su contraseña** puede hacerlo en el enlace correspondiente, la activación de la contraseña le llegará con un enlace para cambiarla al **correo registrado** por usted.



Formulario de inicio de sesión de la Universidad del Cauca. El formulario está centrado en una tarjeta roja con el logo de la universidad en la parte superior. Contiene dos campos de entrada: uno para el nombre de usuario (que muestra 'uc79747061') y otro para la contraseña (que muestra caracteres ocultos con puntos). Debajo de los campos hay un botón azul con el texto 'Iniciar sesión'. En la parte inferior de la tarjeta, hay un enlace que dice '¿Ha olvidado su nombre de usuario o contraseña?'.



Deberá dar click sobre el botón “AUTOREGISTRO Y VALIDACION DE IDENTIDAD”



Universidad  
del Cauca

## Mis cursos

AUTOREGISTRO Y VALIDACION DE IDENTIDAD

Diseñado con Moodlerooms, con tecnología de Moodle. Copyright © 2017 Blackboard Inc,

Todos los derechos Reservados.

[Resumen de retención de datos](#)

[Descargar la app para dispositivos móviles](#)

[Reiniciar tour para usuario en esta página](#)

Hacer click en la figura en forma de rompecabezas para iniciar el proceso de registro.



Mis evaluaciones



Universidad  
del Cauca

[Página Principal](#) / [Mis evaluaciones](#) / AUTOREGISTRO Y VALIDACION DE IDENTIDAD

## AUTOREGISTRO Y VALIDACION DE IDENTIDAD

-

HERRAMIENTA EXTERNA



AUTOREGISTRO Y VALIDACION DE IDENTIDAD

Diseñado con Moodlerooms, con tecnología de Moodle. Copyright © 2017 Blackboard Inc,  
Todos los derechos Reservados.

*Hacia una Universidad comprometida con la paz territorial*

## Leer y aceptar los términos y condiciones de Sumadi



Universidad  
del Cauca



### Términos y Condiciones

#### Fleet Street International Universities CV Términos y condiciones del sitio Sumadi

LEA CUIDADOSAMENTE LOS SIGUIENTES TÉRMINOS Y CONDICIONES. SI NO ESTÁ DE ACUERDO CON LOS SIGUIENTES TÉRMINOS Y CONDICIONES, NO SE LE PERMITIRÁ EL ACCESO AL SITIO WEB (EL "SITIO WEB"). DE FLEET STREET INTERNATIONAL UNIVERSITIES CV.

ESTE SITIO WEB ES PROPIEDAD DE FLEET STREET INTERNATIONAL UNIVERSITIES CV ("CV") Y HA SIDO DESARROLLADO Y MANTENIDO POR CV EN NOMBRE DE SÍ MISMO, SUS FILIALES E INSTITUCIONES QUE CELEBRAN CONTRATOS CON EL CV PARA USAR EL SITIO WEB.

AL UTILIZAR ESTE SITIO WEB, TENDRÁ ACCESO A MATERIALES, DOCUMENTOS, IMÁGENES, GRÁFICOS, LOGOTIPOS, DISEÑO, AUDIO, VIDEO Y CUALQUIER OTRA INFORMACIÓN (EN CONJUNTO, EL "CONTENIDO"). LOS SIGUIENTES TÉRMINOS SE APLICAN A SU ACCESO AL SITIO WEB Y A SU ACCESO Y USO DEL CONTENIDO.

☐ Acepto los términos y condiciones

miércoles, 12 de mayo de 2021 11:04

Acepto

Declino

Leer las instrucciones para tomarse las fotos en las tres posiciones indicadas: de frente, una de perfil derecho y la última de perfil izquierdo.



Universidad  
del Cauca



## Registro Facial



### ¡Bienvenido(a)!

Nos preocupamos por tu privacidad y seguridad. Es por lo que elegimos SUMADI<sup>TM</sup>. Una solución que protegerá tus evaluaciones evitando robo o personificación de tu identidad mientras agregamos fiabilidad y seguridad a tus resultados.

Por favor registra tu rostro para participar en las evaluaciones supervisadas. Necesitaras proporcionar 3 fotografías utilizando tu webcam.

### Instrucciones:

- Toma tus fotografías en un espacio con buena iluminación y que tu rostro se enfoque claramente.
- Debes tomarte una foto totalmente de frente, una de perfil derecho y la última de perfil izquierdo.
- Si debes volver a tomarte alguna de las fotos, por favor cierra tu navegador/aplicación y vuelve a iniciar el proceso. Una vez hayas enviado las fotografías no podrás volver a enviar nuevas capturas.
- Por cada fotografía haz clic en Tomar Foto.
- Para finalizar haz clic en Enviar.

 Tomar Foto

Cada vez que se toma la foto aparecerá un recuadro de color verde en la parte superior derecha que indica que se ha tomado la foto con éxito.



Universidad  
del Cauca

 SUMADI Mis Exámenes

 **Éxito**  
Autenticación exitosa, perfil verificado



## Registro Facial

**¡Bienvenido(a)!**

Nos preocupamos por tu privacidad y seguridad. Es por lo que elegimos SUMADI™. Una solución que protegerá tus evaluaciones evitando robo o personificación de tu identidad mientras agregamos fiabilidad y seguridad a tus resultados.

Por favor registra tu rostro para participar en las evaluaciones supervisadas. Necesitaras proporcionar 3 fotografías utilizando tu webcam.

**Instrucciones:**

- Toma tus fotografías en un espacio con buena iluminación y que tu rostro se enfoque claramente.
- Debes tomarte una foto totalmente de frente, una de perfil derecho y la última de perfil izquierdo.
- Si debes volver a tomarte alguna de las fotos, por favor cierra tu navegador/aplicación y vuelve a iniciar el proceso. Una vez hayas enviado las fotografías no podrás volver a enviar nuevas capturas.
- Por cada fotografía haz clic en Tomar Foto.
- Para finalizar haz clic en Enviar.











Éxito

Autenticación exitosa, perfil  
verificado

## Registro Facial

### ¡Bienvenido(a)!

Nos preocupamos por tu privacidad y seguridad. Es por lo que elegimos SUMADI™. Una solución que protegerá tus evaluaciones evitando robo o personificación de tu identidad mientras agregamos fiabilidad y seguridad a tus resultados.

Por favor registra tu rostro para participar en las evaluaciones supervisadas. Necesitaras proporcionar 3 fotografías utilizando tu webcam.

### Instrucciones:

- Toma tus fotografías en un espacio con buena iluminación y que tu rostro se enfoque claramente.
- Debes tomarte una foto totalmente de frente, una de perfil derecho y la última de perfil izquierdo.
- Si debes volver a tomarte alguna de las fotos, por favor cierra tu navegador/aplicación y vuelve a iniciar el proceso. Una vez hayas enviado las fotografías no podrás volver a enviar nuevas capturas.
- Por cada fotografía haz clic en Tomar Foto.
- Para finalizar haz clic en Enviar.

 Tomar Foto

→ Siguiente



Ahora haga click en “Comenzar examen”



Universidad  
del Cauca



Nombre del curso: AUTOREGISTRO Y VALIDACION DE IDENTIDAD

*La lista de abajo son exámenes supervisados, para iniciar uno haga clic en el botón Comenzar Examen para iniciar su examen supervisado en línea*

### AUTOREGISTRO Y VALIDACION DE IDENTIDAD

Fecha de inicio: 15/05/2023 08:00


Fecha de fin: 15/05/2023 12:00


Comenzar Examen ➔



Universidad  
del Cauca



La aplicación va a hacer una verificación de todos los sistemas que su equipo requiere para poder hacer la etapa de verificación y registro. Cuando todos los requerimientos del sistema estén completos, aparecerá la barra en verde en el 100%. Si algo no está funcionando, le aparecerá la barra en un porcentaje menor, dependiendo de cuantas cosas le hacen falta. Si le llega a aparecer algo en rojo, se puede devolver y hacer los ajustes necesarios para poder continuar con el proceso.

 SUMADI Mis Exámenes




### Requerimientos del Sistema

Valida los siguientes requerimientos para garantizar una experiencia y funcionalidad apropiadas:

- **Habilitación de la cámara web** 
- **Versión Requerida de SUMADI App** 

100%

Verificar

 **Nota:** Las siguientes aplicaciones pueden afectar la concentración durante el examen: WhatsApp, Skype, OneDrive, Dropox, Box y Google Drive. Por favor cierra cualquiera de esas aplicaciones para asegurar una experiencia satisfactoria durante el examen.

[→ Siguiente](#)

1 de 4




Universidad  
del Cauca

En esta pantalla deberá tomarse una nueva foto que es el reconocimiento facial, es muy fácil, sólo tiene que mirar a la cámara y dar click en “Verificar”, debe aparecer en la parte superior derecha un mensaje de Éxito, luego de eso dar click en “Siguiente”.

Archivo Ver Ventana Ayuda

SUMADI Mis Exámenes

Éxito  
✓ Autenticación exitosa, perfil verificado



**Reconocimiento Facial**

**Recomendaciones:**

- Asegúrate de estar en un lugar bien iluminado donde pueda verse claramente tu rostro.

**Instrucciones:**

- Habilita tu cámara durante el proceso de verificación y durante el examen.
- Ubícate delante de la cámara web mirando al frente.
- Haz clic en el botón VERIFICAR para autenticar tu rostro.
- Finalmente haz clic en el botón Siguiente para proceder.

Verificar


→ Siguiente

2 de 4

Aquí viene la parte más importante del proceso de validación y registro, que es el cargue de su documento, se recomienda que antes de iniciar el proceso de registro ya tenga la imagen de su documento guardada en su computador y lista en formato .JPEG, .JPG o .PNG, tenga presente que el archivo no supere el peso máximo permitido.



Universidad  
del Cauca

 SUMADI Mis Exámenes

Favor asegurar que la imagen solo contenga su documento.



 ID Scan

Su documento ha sido escaneado satisfactoriamente, un evaluador confirmará el documento proporcionado.

**Instrucciones:**

- El archivo a escanear debe estar en formato .JPEG, .JPG ó .PNG. Tamaño máximo del archivo es de 2MB.
- Para resultados óptimos, por favor suba una foto con orientación horizontal y a color.
- Asegúrese que la fotografía y texto con el nombre sean claramente visible y sin reflejos (ej. flash de Smartphone) para evitar errores en verificación.
- Presione el botón **Subir documento** para cargar el archivo de imagen.
- Una vez cargado el documento, presionar el botón **Verificar** para su verificación.
- El botón **Siguiente** se habilitará en caso de una verificación exitosa.

**Documentos permitidos:**

- Tarjeta de identidad
- Cédula de ciudadanía
- Cédula de extranjería para residentes
- Licencia de conducción
- Pasaporte
- Comprobante de documento en trámite

Subir documento

Verificar


Siguiente






Universidad  
del Cauca

Aquí le aparecerán unos nuevos términos y condiciones **propios de la Universidad del Cauca** los cuales deberá aceptar, luego dar clic en el botón “Enviar”.

 SUMADI Mis Exámenes



### Reglas y regulaciones para el examen

**Reglas de la institucion**

Antes de tomar el examen, por favor lea las siguientes condiciones:

1. Libros\*, Notas\*, bolsos y abrigos no deben ser usados durante el examen, el participante debe de permanecer en silencio desde el momento que inicia hasta que termina el examen. (\*Son exentos los exámenes con libro abierto, que han sido aprobados)
2. Solo esta permitido que el estudiante tenga lápiz, papel, calculadora u otro objeto aprobado, durante el examen.
3. El candidato debe asegurarse de no tener ningun material escrito cosigo. Cualquier material de ese tipo constituye una falta a las regulaciones del examen.
4. Resultado del examen: El resultado final del examen, estará disponible en la plataforma.

☒ Yo estoy de acuerdo con las reglas.

[→ Enviar](#)

4 de 4



Universidad  
del Cauca

Debe seleccionar “Intente resolver el cuestionario de prueba técnica ahora”



Mis evaluaciones

[Página Principal](#) / [Mis evaluaciones](#) / [AUTOREGISTRO Y VALIDACION DE IDENTIDAD](#) / - / [AUTOREGISTRO Y VALIDACION DE IDENTIDAD](#)

# AUTOREGISTRO Y VALIDACION DE IDENTIDAD

## AUTOREGISTRO Y VALIDACION DE IDENTIDAD

Intentos permitidos: 1

SEDE CAUCASIA DE LA UNIVERSIDAD DEL CAUCA, C/ DE LA PAZ NO. 2000, 110000  
SEDE CAUCASIA DE LA UNIVERSIDAD DEL CAUCA, C/ DE LA PAZ NO. 2000, 110000

Intente resolver el cuestionario ahora

Diseñado con Moodlerooms, con tecnología de Moodle. Copyright © 2017 Blackboard Inc,

Todos los derechos Reservados

*Hacia una Universidad comprometida con la paz territorial*



En esta pantalla tendrá la oportunidad de hacer un simulacro de tres preguntas para que vea más a fondo cómo funciona la plataforma y cómo va a ser su experiencia el día del examen de conocimientos.



Universidad  
del Cauca



Mis evaluaciones

[Página Principal](#) / [Mis evaluaciones](#) / [AUTOREGISTRO Y VALIDACION DE IDENTIDAD](#) / - / [AUTOREGISTRO Y VALIDACION DE IDENTIDAD](#)

## AUTOREGISTRO Y VALIDACION DE IDENTIDAD

**Estás siendo  
supervisado**

Ocultar Video



### Pregunta 1

Sin responder aún   Puntúa como 1.00   [⚑ Marcar pregunta](#)

¿Universidad para la cual está haciendo el registro?

- ☐ a. Universidad Nacional
- ☐ b. Universidad de Antioquia
- ☐ c. Universidad del Cauca
- ☐ d. Universidad del Valle



ipal / Mis evaluaciones / AUTOREGISTRO Y VALIDACION DE IDENTIDAD / - / AUTOREGISTRO Y VALIDACION DE IDENTIDAD



Mis evaluaciones



Universidad  
del Cauca

# AUTOREGISTRO Y VALIDACION DE IDENTIDAD

**Estás siendo  
supervisado**

Mostrar Video

## Pregunta 2

Sin responder aún   Puntúa como 1.00    Marcar pregunta

La especialización a la cual aspira a ingresar es:

- ☐ - Anestesiología
- ☐ - Cirugía General
- ☐ - Ginecología y Obstetricia
- ☐ - Medicina Interna
- ☐ - Medicina Familiar
- ☐ - Patología
- ☐ - Pediatría



Universidad  
del Cauca

Inicio Principal / Mis evaluaciones / AUTOREGISTRO Y VALIDACION DE IDENTIDAD / - / AUTOREGISTRO Y VALIDACION DE IDENTIDAD



Mis evaluaciones



Universidad  
del Cauca

# AUTOREGISTRO Y VALIDACION DE IDENTIDAD

**Estás siendo  
supervisado**

Mostrar Video

## Pregunta 3

Sin responder aún   Puntúa como 1.00   Marcar pregunta

¿Presentará el examen virtual de conocimientos?

- ☐ a. Si
- ☐ b. No

Página anterior

Terminar intento...



Universidad  
del Cauca

En la parte inferior izquierda le muestra en color gris las preguntas ya contestadas, para las no contestadas el cuadro estará totalmente en blanco y las preguntas que están marcadas con rojo significa que aún usted no está seguro si esa es la respuesta.

## Pregunta 3

Sin responder aún Puntúa como 1.00 [Marcar pregunta](#)

¿Presentará el examen virtual de conocimientos?

☒ Si

☐ No

[Quitar mi elección](#)

[Página anterior](#)

[Terminar intento...](#)

Navegación por el cuestionario



[Terminar intento...](#)



Universidad  
del Cauca

Para terminar satisfactoriamente el REGISTRO deberá hacer click en el botón “Enviar todo y terminar”

## AUTOREGISTRO Y VALIDACION DE IDENTIDAD

### AUTOREGISTRO Y VALIDACION DE IDENTIDAD

#### Resumen del intento

Pregunta	Estatus
1	Respuesta guardada
2	Respuesta guardada
3	Respuesta guardada

Volver al intento

Enviar todo y terminar



Universidad  
del Cauca

Deberá hacer click en el botón “Enviar todo y terminar”, le llegará un mensaje a su correo inscrito con la confirmación del AUTOREGISTRO Y VALIDACION DE IDENTIDAD exitosa.

## AUTOREGISTRO Y VALIDACION DE IDENTIDAD

### AUTOREGISTRO Y VALIDACION DE IDENTIDAD

#### Resumen del intento

Pregunta	Estatus
1	Respuesta guardada
2	
3	

Confirmación

Una vez que haga el envío, no podrá cambiar sus respuestas de este intento de resolver el cuestionario..

Enviar todo y terminar

Cancelar

Este intento c... 021, 23:59.

Enviar todo y terminar



Para salir de Sumadi, deberá dar click en el menú “Archivo” de la parte superior izquierda y luego “Salir”.



Universidad  
del Cauca

Archivo Ver Ventana Ayuda

Inicio

Ajustes

Salir



Mis evaluaciones

## Mis cursos

AUTOREGISTRO Y VALIDACION DE IDENTIDAD

Diseñado con Moodlerooms, con tecnología de Moodle. Copyright © 2017 Blackboard Inc,

Todos los derechos Reservados.

[Resumen de retención de datos](#)

[Descargar la app para dispositivos móviles](#)

[Reiniciar tour para usuario en esta página](#)

**¡Gracias por  
su atención!**



Universidad  
del Cauca

[www.unicauca.edu.co](http://www.unicauca.edu.co)